Səhiyyənin İnformasiyalaşdırılması Mərkəzinin rəsmi portalında qeydiyyatdan keçmənin təlimatı

Səhiyyənin İnformasiyalaşdırılması Mərkəzinin rəsmi portalında qeydiyyatdan keçmək üçün ilk öncə Səhiyyənin İnformasiyalaşdırılması Mərkəzinin rəsmi portalı olan e-health.gov.az -a daxil olmaq lazımdır. Daha sonra saytın sağ yuxarı küncündə yerləşdirilmiş qeydiyyat düyməsini vurmaq lazımdır. (Şəkil 1)

Şəkil 1.

Açılan səhifədə aşağıdakı xanaları doldurub *Təsdiq et* düyməsi vurulur:

(Şəkil 2)

- Şəxsiyyət vəsiqə nömrəsi
- PİN nömrə
- Gizli mətn

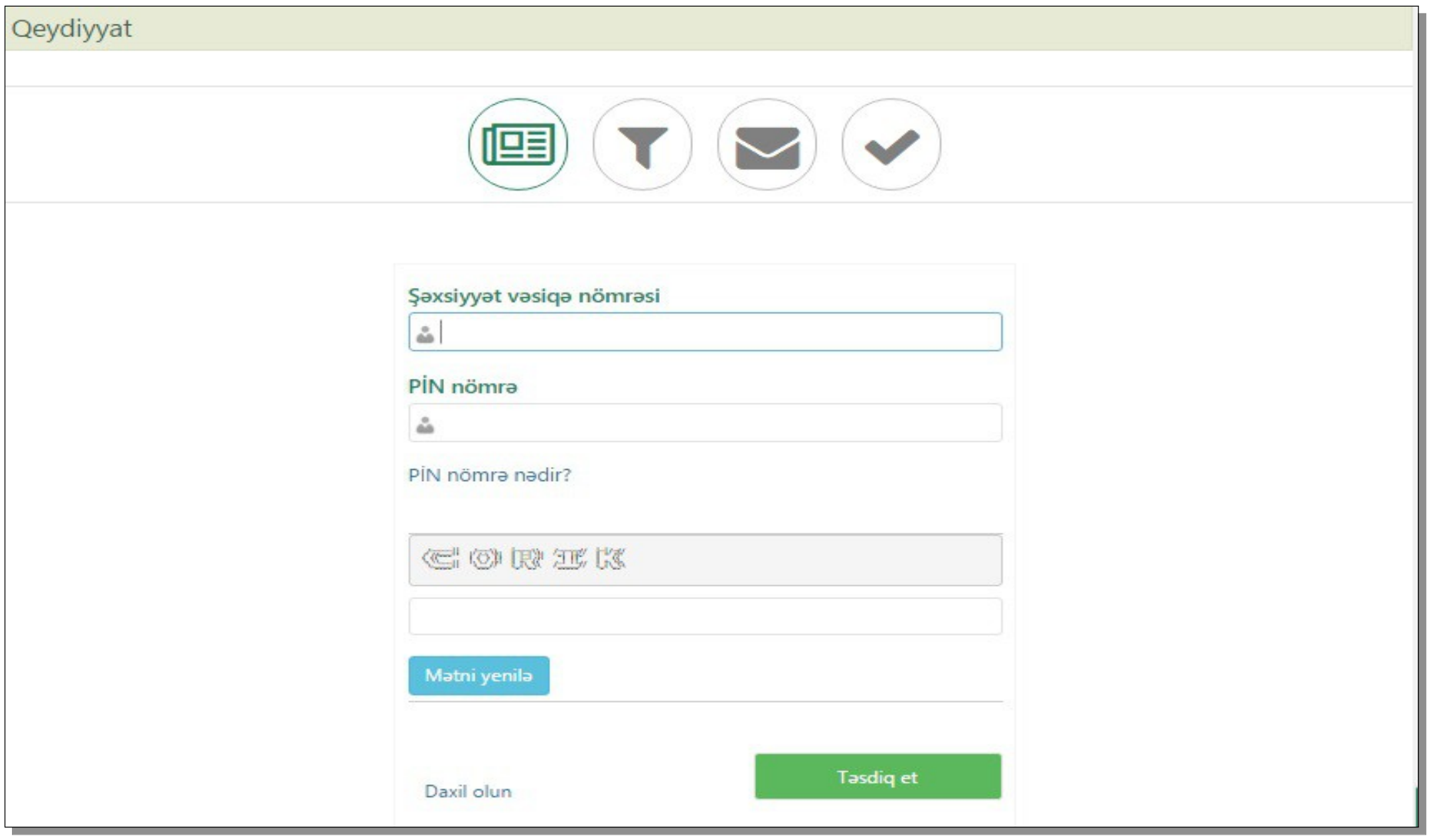

Şəkil 2.

Növbəti mərhələdə şəxsi məlumatlarınız şəxsiyyət vəsiqəsi əsasında tapılacaqdır. Daha sonra *Davam* düyməsi vurulur. (Şəkil 3)

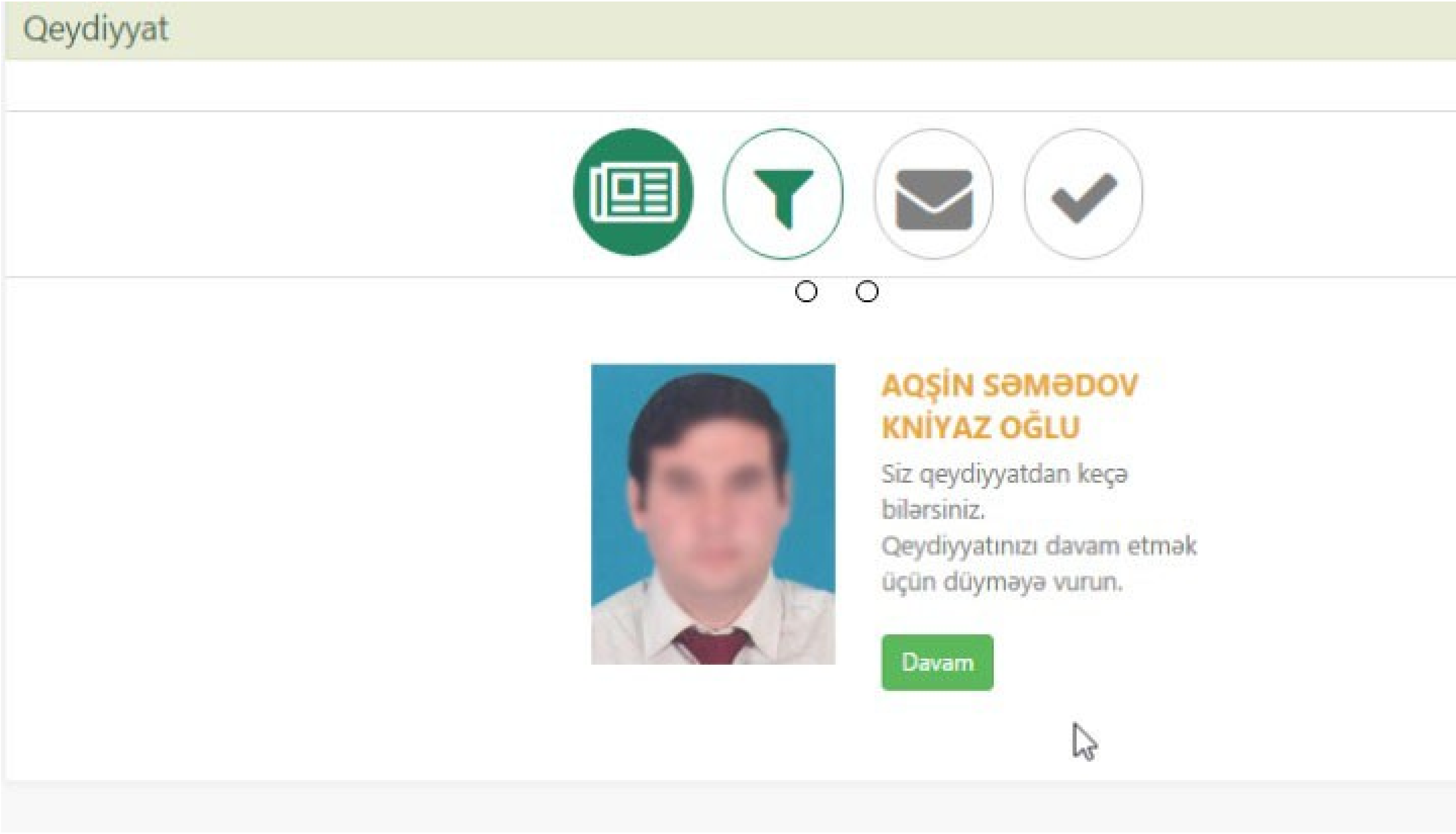

Şəkil 3.

Açılan yeni səhifədə şəxsi e-mail ünvanınızı, mobil telefon nömrənizi yazıb yalnız özünüzün biləcəyiniz şifrəni yazıb *Təsdiq et* düyməsini vurmalısınız.(Şəkil 4)

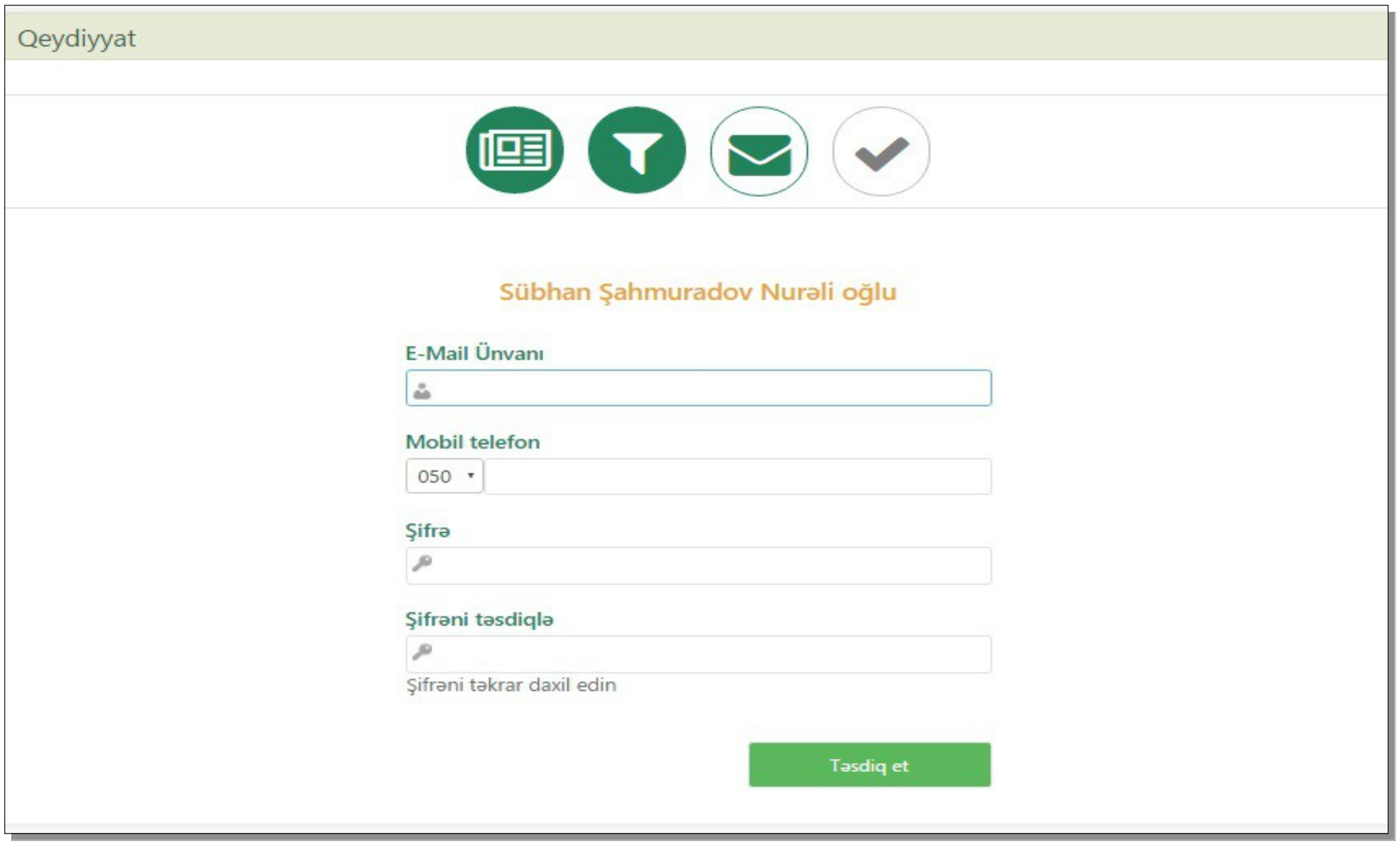

Şəkil 4.

Növbəti mərhələdə qeyd etdiyiniz e-mail ünvana göndərilmiş qeydiyyatınızın təsdiq kodunu yazıb *Təsdiq et* düyməsini vurun.(Şəkil 5)

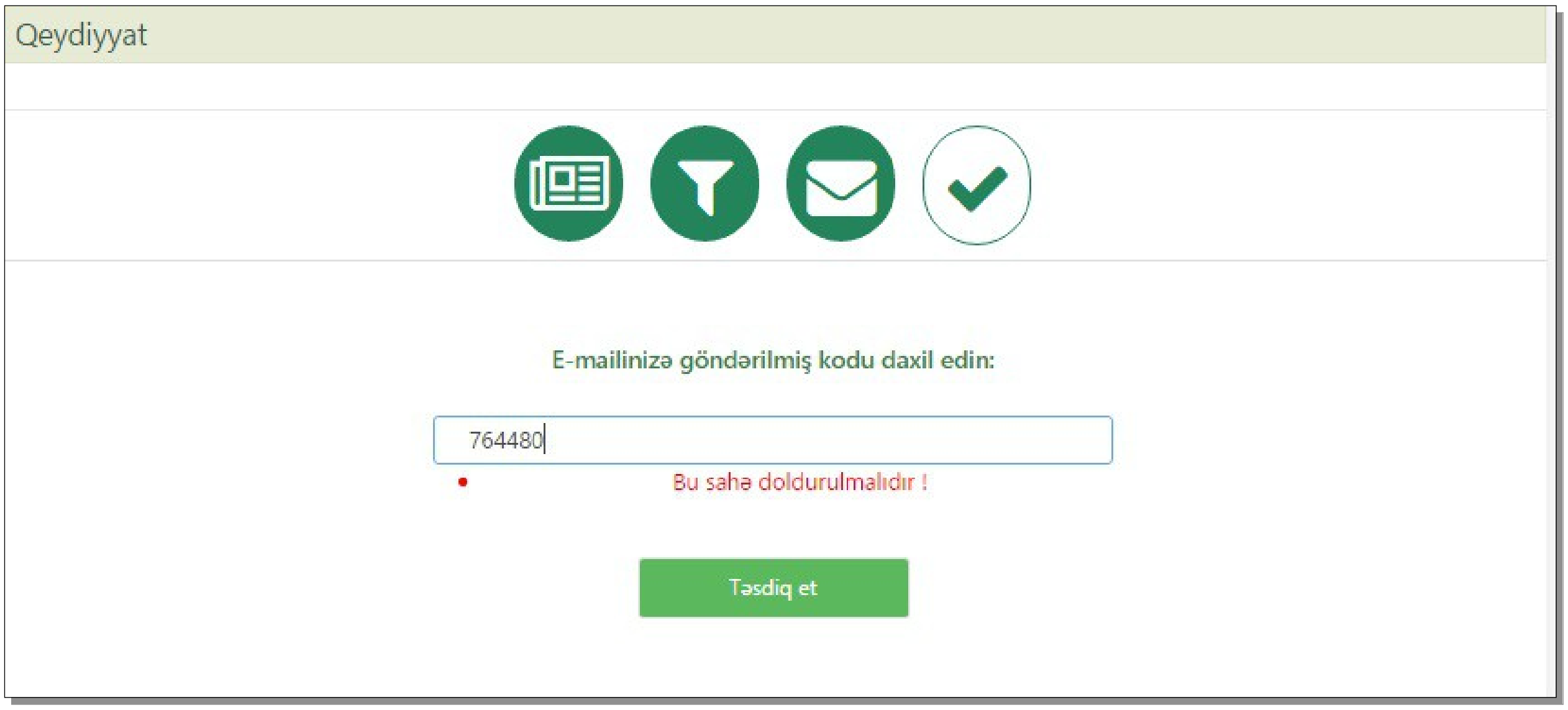

Şəkil 5

Qeydiyyatınız uğurla başa çatdıqdan sonra qeyd etdiyiniz e-mail unvanı və təyin etdiyiniz şifrə ilə daxil olun.

Azərbaycan Respublikası, Bakı şəhəri,

AZ 1022 akad. M.Mirqasımov küç. 1A

Səhiyyənin İnformasiyalaşdırılması Mərkəzi

Tel: (+99412) 596 80 44, (+99412) 431 38 2

www.e-sehiyye.gov.az